

環境教育認證申辦系統

環境教育設施場所申請操作手冊

環資國際有限公司

中華民國108年9月



大綱

壹、法規依據

貳、申請作業流程

參、環境教育設施場所申請操作說明

肆、修改/查詢資訊操作說明

伍、補正資料操作說明




壹、法規依據

▶ 環境教育設施場所認證及管理辦法

- 第一條 本辦法依環境教育法（以下簡稱本法）第十四條第三項規定訂定之。
- 第二條 本辦法所稱環境教育設施、場所（以下簡稱設施場所），指整合環境教育專業人力、課程方案及經營管理，用以提供環境教育專業服務之具有豐富自然或人文特色之空間、場域、裝置或設備。
- 第三條 設施場所之設置應尊重生命並維護自然生態資源與特色，避免興建不必要之人工裝置、鋪設或設備。

壹、環境教育設施場所認證及管理辦法

- ▶ **第四條 申請設施場所認證者，應檢具下列文件，向中央主管機關申請：**
- 一、申請書。
 - 二、設施場所之所有權、管理權或使用權證明文件影本。
 - 三、申請者依法須取得政府機關核准設立、登記者，其核准設立、登記證明文件影本。
 - 四、設施場所依法須取得政府機關許可始得營運者，其營運許可證明文件影本。
 - 五、環境現況及自然或人文特色主題與內容之說明。
 - 六、環境教育專業人力配置說明，其中應配置一名全職環境教育專業人員。
 - 七、環境教育課程方案。
 - 八、整合第五款至前款之經營管理規劃書，含能力、經歷、安全維護、環境負荷、營運目標及財務計畫等。
 - 九、申請者近三年辦理環境教育相關證明文件。
 - 十、其他經中央主管機關指定之文件。
- 

貳、申請作業流程



參、環境教育設施場所申請操作說明

系統網址 <https://eecs.epa.gov.tw/front/Default.aspx>



設施場所認證申請

新申請 > > 同意書 > > 基本資料 > > 設施場所資料 > > 附件上傳 > > 資料套印



設施場所認證申請

新申請 > > 同意書 > > 基本資料 > > 設施場所資料 > > 附件上傳 > > 資料套印



新申請



★ 本系統已開放環境教育人員認證「學歷」、「經歷」、「專長」、「薦舉」及「訓練」管道以及環境教育機構、環境教育設施場所認證線上申請。



申請—環境教育人員認證



申請—環境教育機構認證



申請—環境教育設施場所認證

★ 如欲以書面方式申請，請至下載專區下載申請書及附表，填妥後郵寄至環訓所，始得完成申請



下載專區

Step3: 點選[申請-環境教育設施場所認證]。

設施場所認證申請

新申請 > > 個資同意書 > > 基本資料 > > 設施場所資料 > > 附件上傳 > > 資料套印

Step1: 請詳閱認證申請須知, 點選[我同意相關規定]並輸入[驗證碼]後, 點選[下一步]。



認證申請須知

個人資料蒐集告知事項

- 一、本申請書填報資料及附件如有不實記載，願負一切法律責任；核發機關必要時可送請有關機關查證，如有不實記載，依法究辦。
- 二、核發機關將公開取得認證之環境教育設施場所資料如后：設施場所名稱、簡介、網址、地址或座落、開放時間、認證日期及字號、認證有效期限、申請單位名稱、申請單位統一編號、負責人姓名、聯絡電話、課程名稱、課程簡介、授課講師、授課對象、人數及授課時數。

認證申請須知

- 一、環境教育法第一條至第三條。
- 二、環境教育設施場所認證及管理辦法(全)。

更新日期: 2013/09/04

☐ 我不同意相關規定

☐ 我同意相關規定

Z4BBTX

請輸入您圖形看到的文字，若無法辨識驗證碼，點擊圖形可重新產生驗證碼。

下一步

離開

設施場所認證申請

新申請 > > 同意書 > > 基本資料 > > 設施場所資料 > > 附件上傳 > > 資料套印

申請環境教育設施場所認證

Step1：填寫環境教育設施場所認證基本資料。

操作說明：資料填妥點選頁面下方「儲存」鍵取得申請案號後，頁面上方會顯示需填寫的附表資料及附件上傳，請依Step步驟順序來進行填寫。

*號代表為必填欄位、紅色提醒文字為必填欄位未填寫時之提醒

*設施場所名稱	<input type="text"/>				
*申請單位全銜	<input type="text"/>				
*設施場所地址或座落	地址 <input type="text"/> 郵遞區號 <input type="text"/> 若為郵政信箱(例：臺北市大同區臺北郵政*****號信箱) 優先縣市別 <input type="text"/>				
*申請單位地址	<input type="checkbox"/> 同上 地址 <input type="text"/> 郵遞區號 <input type="text"/> 若為郵政信箱(例：臺北市大同區臺北郵政*****號信箱)				
*負責人姓名	<input type="text"/>				
*申請單位統一編號	<input type="text"/>				
*全職環教專業人員	編號	*姓名	經教育部管道申請者請勾選	*認證核准字號	
	1	<input type="text"/>	<input type="checkbox"/>	民國(<input type="text"/>)年 環署認證字第 <input type="text"/> 號	
	<input type="button" value="新增"/> <input type="button" value="移除最近一筆資料"/>				
*聯絡人姓名	<input type="text"/>				
聯絡人行動電話	<input type="text"/> (例：0999123456)				
*聯絡電話(公)	<input type="text"/> 分機 <input type="text"/> (例：(02)66309988)				
*電子郵遞地址	<input type="text"/> 多組E-mail請用；區隔(例:aaa@bbb.com;123@ccc.com;test@ddd.com)				
*設施場所網址	<input type="text"/> <input type="checkbox"/> 無網址				
*同時可容納最大	<input type="text"/> (人次)				

申請資料儲存後，系統會自動寄發「申請案號」至您的電子郵遞地址，請妥善保存此信件。

設施場所認證申請

新申請 > > 同意書 > > 基本資料 > > 設施場所資料 > > 附件上傳 > > 資料套印

Step2: 填寫完畢後點選[儲存]。

*客服信箱	<input type="text"/> 多組E-mail請用 ; 區隔(例:aaa@bbb.com;123@ccc.com;test@ddd.com)
*周邊服務	<input type="checkbox"/> 停車場 <input type="checkbox"/> 餐飲 <input type="checkbox"/> 住宿 <input type="checkbox"/> 其他 <input type="text"/>
*場所FB	<input type="text"/> <input type="checkbox"/> 無FB
*場域特色簡介 (限500字)	已輸入字數 : <div style="border: 1px solid #ccc; height: 100px; width: 100%;"></div>
*設施場所場域照片	<input type="button" value="選擇檔案"/> 未選擇任何檔案
*設施場所活動照片	<input type="button" value="選擇檔案"/> 未選擇任何檔案
<input type="button" value="儲存"/> <input type="button" value="清除重填"/>	

Step3: 基本資料編輯完成，請詳閱注意事項後，點選[OK]按鈕。

重要注意事項

- 注意事項：如需修改認證資訊或提送補正資料時，需以系統核發之申請案號及申請單位統一編號登入，**請確實保存以下的申請案號：**
- 提醒您，尚未完成所有申請程序，請按「OK」鈕依頁面上方顯示的Step步驟順序進行填寫。
- 資料填妥後，請下載**認證申請書**，完成簽名後**20日內**郵寄至環境保護人員訓練所(桃園市中壢區民族路三段260號5樓)才算完成申請，如逾期系統將取消您的認證申請案件。

Ok

請記住系統核發之「申請案號」(後續修改、查詢或補正資料需以案號及統一編號登入)

設施場所認證申請

新申請>>同意書>>基本資料>>設施場所資料>>附件上傳>>資料套印



申請環境教育設施場所認證

Step1.基本資料 Step2.課程方案 Step3.經營管理計畫書 Step4.附件上傳
Step5.附件上傳及申請書列印

Step1：點選[新增]建置課程方案。

[新增]

課程維護

*代表必填欄位

*課程名稱	<input type="text"/>
*授課講師	<input type="text"/> 若有多位講師，請以斜線(/)區隔。例：張○○/陳○○/王○○
*授課對象	國小 <input type="text"/>
*人數	<input type="text"/> (人)
*授課時數起迄	<input type="text"/> 至 <input type="text"/> (時)
*課程操作地點	<input type="text"/>
*課程簡介 (限650字)	<input type="text"/>
<input type="button" value="儲存"/>	

Step2：填入教案課程資料，完成後點選[儲存]。

此功能為設施場所「課程方案」資料編輯及管理。

設施場所認證申請

新申請 > 同意書 > 基本資料 > 設施場所資料 > 附件上傳 > 資料套印



申請環境教育設施場所認證



Step1.基本資料 Step2.課程方案 **Step3.經營管理計畫書** Step4.環境教育相關證明文件

Step5.附件上傳及申請書列印

*簡介 (限3000字)	已輸入字數：0 【簡介】相關圖片上傳：上傳檔案格式限jpg、jpeg、png、gif，檔案大小限3MB。 選擇檔案 未選擇任何檔案 上傳
*願景 (限3000字)	已輸入字數：0 【願景】相關圖片上傳：上傳檔案格式限jpg、jpeg、png、gif，檔案大小限3MB。 選擇檔案 未選擇任何檔案 上傳
*經營能力 (限3000字)	已輸入字數：0 【經營能力】相關圖片上傳：上傳檔案格式限jpg、jpeg、png、gif，檔案大小限3MB。 選擇檔案 未選擇任何檔案 上傳
*安全維護 (限3000字)	已輸入字數：0 【安全維護】相關圖片上傳：上傳檔案格式限jpg、jpeg、png、gif，檔案大小限3MB。 選擇檔案 未選擇任何檔案 上傳
*環境負荷 (限3000字)	已輸入字數：0

*營運計畫 (限3000字)	已輸入字數：0 【營運計畫】相關圖片上傳：上傳檔案格式限jpg、jpeg、png、gif，檔案大小限3MB。 選擇檔案 未選擇任何檔案 上傳
*開放時間 (限3000字)	已輸入字數：0 【開放時間】相關圖片上傳：上傳檔案格式限jpg、jpeg、png、gif，檔案大小限3MB。 選擇檔案 未選擇任何檔案 上傳
*環境特色 (限3000字)	已輸入字數：0 【環境特色】相關圖片上傳：上傳檔案格式限jpg、jpeg、png、gif，檔案大小限3MB。 選擇檔案 未選擇任何檔案 上傳
*交通位置 (限3000字)	已輸入字數：0 【交通位置】相關圖片上傳：上傳檔案格式限jpg、jpeg、png、gif，檔案大小限3MB。 選擇檔案 未選擇任何檔案 上傳
儲存	

Step3：填寫[經營管理計畫書]，填寫完畢後點選[儲存]。

此功能為設施場所「經營管理計畫書」資料編輯及管理。

設施場所認證申請

新申請>>同意書>>基本資料>>設施場所資料>>附件上傳>>資料套印

首頁 > 認證申請及補件 > 修改/查詢資訊 > 新申請/修改設施場所認證



申請環境教育設施場所認證

Step4: 點選[新增]來建置環境教育相關證明文件。

Step1.基本資料 Step2.課程方案 Step3.經營管理計畫書 Step4.環境教育相關證明文件
Step5.附件上傳及申請書列印

[新增]

活動維護

*代表必填欄位

*活動、訓練、研究課程名稱	<input type="text"/>
*起迄日期	104 ▾ 年 09 ▾ 月 16 ▾ 日 ~ 104 ▾ 年 09 ▾ 月 16 ▾ 日
*時數	<input type="text"/> (時)
*參加人數	<input type="text"/> (人) 補充說明 <input type="text"/>
*活動經費	<input type="text"/> (仟元)
*辦理性質	主辦 ▾
*活動內容摘要 (限600字)	<input type="text"/>
備註 (限160字)	<input type="text"/>
<input type="button" value="儲存"/>	

Step5: 填入各項欄位，完成後點選[儲存]。

此功能為設施場所「環境教育相關證明文件」資料編輯及管理。

設施場所認證申請

新申請>>同意書>>基本資料>>設施場所資料>>附件上傳>>資料套印



申請環境教育設施場所認證



Step1.基本資料

Step2.課程方案

Step3.經營管理計畫書

Step4.環境教育相關證明文件

Step5.附件上傳及申請書列印

Step6: 活動編輯完後，點選[上傳圖片]，上傳活動成果照片。

活動名稱：活動A

[新增]

[編輯] [上傳圖片] [刪除]

活動維護

活動、訓練、研習照片：只能上傳1張，檔案大小限1MB以下，格式限.jpg、.jpeg、.png、.gif

選擇檔案

未選擇任何檔案

*照片地點：

*拍照日期：

上傳

Step7: [選擇檔案]後，編輯拍照地點及日期，點選[上傳]。

此功能為設施場所「環境教育相關證明文件」資料編輯及管理。


設施場所認證申請

新申請 > 同意書 > 基本資料 > 設施場所資料 > **附件上傳** > 資料套印

Step1.基本資料 Step2.課程方案 Step3.經營管理計畫書 Step4.環境教育相關證明文件

Step5.附件上傳及申請書列印

Step1：點選[相關附件資料上傳]，依各項欄位上傳佐證資料。

案號：	EC104427
附件資料上傳	<p>[相關附件資料上傳] </p> <p>請將申請書及附件資料裝訂成冊郵寄至行政院環境保護署 環境保護人員訓練所</p> <p>尚未上傳任何檔案，請點選[相關附件資料上傳]功能進行 檔案上傳動作！</p>
<p>送出 [申請書列印]</p>	

Step2：點選「送出」；利用[申請書列印]套印認證申請書及附表。

序號	檔案類別	檔案名稱/大小	操作	上傳時間
1	設施場所之所有權、管理權或使用權證明文件	<input type="button" value="選擇檔案"/> 未選擇任何檔案		
2	申請單位依法須取得政府機關核准設立、登記	<input type="button" value="選擇檔案"/> 未選擇任何檔案		
3	設施場所依法須取得政府機關許可始得營運者	<input type="button" value="選擇檔案"/> 未選擇任何檔案		
4	環境現況及自然或人文特色主題與內容之說明	<input type="button" value="選擇檔案"/> 未選擇任何檔案		
5	環境教育專業人力配置說明	<input type="button" value="選擇檔案"/> 未選擇任何檔案		
6	環境教育課程方案	<input type="button" value="選擇檔案"/> 未選擇任何檔案		
7	經營管理規劃書	<input type="button" value="選擇檔案"/> 未選擇任何檔案		
8	申請單位近3年辦理環境教育相關證明文件	<input type="button" value="選擇檔案"/> 未選擇任何檔案		
9	其他	<input type="button" value="選擇檔案"/> 未選擇任何檔案		

您目前共已上傳 0 個檔案，共 0 MB

申請書列印後再簽名，並於20日內郵寄至環訓所辦理申請。

設施場所認證申請

新申請>>同意書>>基本資料>>設施場所資料>>附件上傳>>資料套印

環境教育設施場所認證申請書				案號：EC104427
※1. 申請單位請完整填寫本表紅線框內各欄並備齊各項文件。 2. 請詳閱填表注意事項。				1030530
※注意：粗線框各欄，如留空者	設施場所名稱		申請單位全銜	單位全銜
	設施場所地址或座落	222 新北市深坑區		
	申請單位地址	222 新北市深坑區		
	負責人姓名	林小明	申請單位統一編號	
	全職環教專業人員姓名		認證核准字號	(103)環署訓證字第 號
	聯絡人姓名		【如無教育部核准字號者，請加註勾選 <input type="checkbox"/> 教育部】	
聯絡電話（公				

文件一：環境教育設施場所認證申請書

環境教育設施場所認證申請書注意事項

- 一、申請環境教育設施場所認證申請書請寄至：「32024桃園市中壢區民族路3段260號5樓，行政院環境保護署環境保護人員訓練所收」。申請函件請以掛號投遞，如郵件以平信寄遞發生遺失遲誤，請自行負責。
- 二、申請文件請依申請書「應檢具之文件」欄位內所列順序檢附文件、編排頁碼成冊平放信封內，每一封袋以裝1件申請書為限：
 - (一)本申請書應使用本所制式格式，各欄均須詳實填寫，所填資料必須與所檢附文件上各項資料相符。
 - (二)申請書及附件總計80頁以內為原則，並以A4尺寸、再生紙雙面印製，並請裝訂成冊。
 - (三)
 - (四)

文件二：環境教育設施場所認證申請書注意事項

申請書共有7份文件，分別為：1.環境教育設施場所認證申請書、2.環境教育設施場所認證申請書注意事項、3.課程方案彙總表、4.經營管理計畫書、5.近三年辦理環境教育相關證明文件、6.環境教育設施場所認證申請自我檢核表、7.檢核清單。

設施場所認證申請

新申請>>同意書>>基本資料>>設施場所資料>>附件上傳>>資料套印

附表一（設施場所名稱名稱 ABC）

課程方案彙總表

編號	課程名稱	課程簡介	授課講師	授課對象	人數	授課時數 (小時)	課程操作 地點
1	課程 A	課程簡介課程簡介課程簡介 課程簡介課程簡介課程簡介 課程簡介課程簡介課程簡介	李小明	國小	25	1 至 2	課程操作地 點 B

文件三：課程方案彙總表

※請視需要自行延伸表格使用。

附表二（環資森林）經營管理計畫書

完善的營運管理和有效的經營策略對於環境教育設施場所的存續、運作與發展，以及是否能提供優質的環境教育服務影響甚大，包括經營管理措施、財務、軟硬體維護及環境資源的規劃適當的建置或安排。

文件四：經營管理計畫書

附表三（名稱 ABC）

近三年辦理環境教育相關證明文件

製表日期：104 年 09 月 17 日

編號	活動、訓練、研習 課程名稱	活動內容摘要	日期 (年月日)		時數	參加人數 (人)	活動經費 (仟元)	辦理性質 (請填「主辦」 或「協辦」)	備註
			起	迄					
1	活動 A	活動內容摘要活動 內容摘要活動內容							

文件五：近三年辦理環境教育相關證明文件

申請書共有7份文件，分別為：1.環境教育設施場所認證申請書、2.環境教育設施場所認證申請書注意事項、3.課程方案彙總表、4.經營管理計畫書、5.近三年辦理環境教育相關證明文件、6.環境教育設施場所認證申請自我檢核表、7.檢核清單。

設施場所認證申請

新申請>>同意書>>基本資料>>設施場所資料>>附件上傳>>資料套印

環境教育設施場所認證申請自我檢核表	
一、申請書部分：	
欄位	自我檢核情形
設施場所名稱	<input type="checkbox"/> 已確認填寫
申請單位全銜	<input type="checkbox"/> 已確認填寫
設施場所地址或座落	<input type="checkbox"/> 已確認填寫
申請單位負責人	<input type="checkbox"/> 已確認填寫
負責人員	<input type="checkbox"/> 已確認填寫
申請日期	<input type="checkbox"/> 已確認填寫

文件六：環境教育設施場所認證申請自我檢核表

3	2	0	2	4	桃園市中壢區民族路三段 260 號 5 樓
行政院環境保護署環境保護人員訓練所（環境教育設施場所認證）收					
申請單位：名稱 ABC			地址：222 新北市深坑區		聯絡人：王小明
					電話：(02)66551234#222
檢核清單請勾選（申請文件請依下列順序排列），本頁請黏貼於信封封面					
<input type="checkbox"/> 申請認證			<input type="checkbox"/> 補正文件		
<input type="checkbox"/> 1、設施場所之所有權、管理權或使用權證明文件影本			1、通知補正公文 發文日期：____年____月____日 發文文號：環訓____字 第____號		
<input type="checkbox"/> 2、申請單位依法須取得政府機關核准設立、登記者，其核准設立、登記證明文件影本			2、補件資料（請自行填列）：		
<input type="checkbox"/> 3、設施場所依法須取得政府機關許可始得營運者，其營運許可證明文件影本			<input type="checkbox"/> ① <input type="checkbox"/> ② <input type="checkbox"/> ③ <input type="checkbox"/> ④ <input type="checkbox"/> ⑤ <input type="checkbox"/> ⑥ <input type="checkbox"/> ⑦		
<input type="checkbox"/> 4、環境現況及自然或人文特色主題與內容之說明					
<input type="checkbox"/> 5、環境教育專業人力配置說明					
<input type="checkbox"/> 6、環境教育課程方案					
<input type="checkbox"/> 7、經營管理規劃書					
<input type="checkbox"/> 8、申請單位近 3 年辦理環境教育相關證明文件					
<input type="checkbox"/> 9、回郵信封 2 封					

文件七：檢核清單

確認應檢具文件是否齊全後，將此頁黏貼於郵寄信封封面。

肆、修改/查詢資訊操作說明

系統網址 <https://eecs.epa.gov.tw/front/Default.aspx>



認證申請（未進入審查階段）時，可利用「修改及查詢」功能進行資料修正。

設施場所修改/查詢資訊

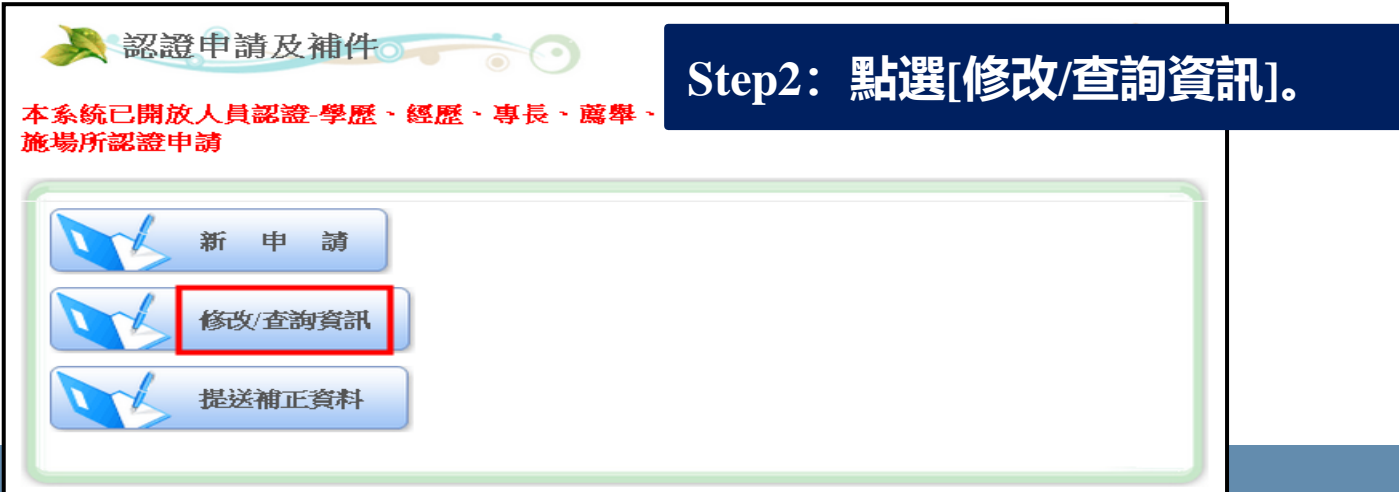
申請案件登入 > 資料修改/查詢



首頁 認證申請 ▾ 認證展延申請 ▾ 認證資訊 ▾ 個人應試資料查詢

- 認證申請及補件
- 申辦進度查詢
- 認證申請書及附表
- 專業領域課程查詢
- 專業領域範疇

Step1: 點選[認證申請及補件]。



認證申請及補件

本系統已開放人員認證-學歷、經歷、專長、薦舉、
施場所認證申請

新申請

修改/查詢資訊

提送補正資料

Step2: 點選[修改/查詢資訊]。

設施場所修改/查詢資訊

申請案件登入 > 資料修改/查詢

修改/查詢資訊

本系統已開放人員認證-學歷、經歷、專長、薦舉、訓練管道，以及環境教育機構、環境教育設施場所認證資料修改/查詢功能



修改/查詢—環境教育人員認證資訊



修改/查詢—環境教育機構認證資訊



修改/查詢—環境教育設施場所認證資訊

Step3: 點選[修改/查詢-環境教育設施場所認證資訊]。

修改/查詢認證設施場所

案號:

申請單位統一編號:

AXRG7Y

送出查詢

請輸入您圖形看到的文字，若無法辨識驗證碼，點擊圖形可重新產生驗證碼。

提供申請者登入，請輸入案號及申請單位統一編號

[忘記案件案號點此]

Step4: 輸入[案號]、[申請單位統一編號]及[驗證碼]後，點選[送出查詢]。

如忘記案號，請點選[忘記案件案號點此]按鈕，輸入電子信箱，系統將自動寄發「申請案號」至您的Mail中。

設施場所修改/查詢資訊

申請案件登入 > > 資料修改/查詢

修改/查詢認證設施場所

Step1.基本資料
Step2.課程方案
Step3.經營管理計畫書
Step4.環境教育相關證明文件

Step5.附件上傳及申請書列印

操作說明：資料填妥按下頁面下方「儲存」鍵取得申請案號後，請繼續利用「下一步」進行附件資料上傳。
 *號代表為必填欄位、紅色提醒文字為必填欄位未填寫時之提醒

*設施場所名稱	<input type="text" value="名稱ABC"/>		
*申請單位全銜	<input type="text" value="單位全銜"/>		
*設施場所地址或座落	<div style="display: flex; justify-content: space-between;"> <div> 地址 <input type="text" value="新北市深坑區"/> </div> <div> 郵遞區號 <input type="text" value="222"/> </div> </div> <p style="color: blue; font-size: small;">若為郵政信箱(例：臺北市大同區臺北郵政*****號信箱)</p> <div style="display: flex; justify-content: space-between;"> <div>優先縣市別 <input type="text" value=""/></div> </div>		
*申請單位地址	<div style="display: flex; justify-content: space-between;"> <div> <input type="checkbox"/> 同上 </div> <div> 地址 <input type="text" value="新北市深坑區"/> </div> <div> 郵遞區號 <input type="text" value="222"/> </div> </div> <p style="color: blue; font-size: small;">若為郵政信箱(</p>		

Step5：登入後，即可進行認證資料修改/查詢動作。

您所申請的案件若（已進入審查階段或已結案），則不能修改認證資料。

伍、補正資料操作說明

系統網址 <https://eecs.epa.gov.tw/front/Default.aspx>



認證申請單位需進行「補正資料」有以下情況：

1. 程序審查未符合規定而得補正資料者、2. 經委員審查後須補正資料者。

設施場所補正資料

補正資料登入 > > 資料補正 > > 送出




Step1: 點選[認證申請及補件]。



本系統目前只開放人員認證-學歷及訓練管道



Step2: 點選[提送補正資料]。



設施場所補正資料

補正資料登入 > > 資料補正 > > 送出



提送補正資料

本系統已開放人員認證-學歷、經歷、專長、薦舉、訓練管道，以及環境教育機構、環境教育設施場所認證資料補正功能



提送補正資料—環境教育人員認證



提送補正資料—環境教育機構認證



提送補正資料—環境教育設施場所認證

Step3: 點選[提送補正資料-環境教育設施場所認證]。



設施場所認證資料補正

案號:

申請單位統一編號:

2BBP6L

請輸入您圖形看到的文字，若無法辨識驗證碼，點選圖形可重新產生驗證碼。

提供申請者登入，請輸入案號及申請單位統一編號
[忘記案件案號點此]

Step4: 輸入[案號]、[申請單位統一編號]及[驗證碼]後，點選[送出查詢]。

如忘記案號，請點選[忘記案件案號點此]按鈕，輸入電子信箱，系統將自動寄發「申請案號」至您的Mail中。

設施場所補正資料

補正資料登入 >> 資料補正 >> 送出

 設施場所認證資料補正 

Step1.基本資料 | Step2.課程方案 | Step3.經營管理計畫書 | Step4.環境教育相關證明文件
Step5.附件上傳及申請書列印 | Step6.確認補正資料完成

操作說明：資料填寫按下頁面下方「儲存」鍵取得申請案號後，請繼續利用「下一步」進行附件資料上傳。
*號代表為必填欄位、紅色提醒文字為必填欄位未填寫時之提醒

*設施場所名稱	名稱ABC	
*申請單位全銜	單位全銜	
*設施場所地址或座落	地址	新北市深坑區
	若為郵政信箱(例：臺北市大同區臺北	
	優先縣市別	<input type="text"/>
*申請單位地址	<input type="checkbox"/> 同上	
	地址	新北市深坑區 郵遞區號222
	若為郵政信箱(例：臺北市大同區臺北郵政*****號信箱)	

Step5：進入「設施場所認證資料補正」，請依照審查意見進行認證資料補正。

Step1.基本資料 | Step2.課程方案 | Step3.經營管理計畫書 | Step4.環境教育相關證明文件
Step5.附件上傳及申請書列印 | Step6.確認補正資料完成

資料確認補正完成後，請點選 **資料補正完成** 才算完成補正，
環訓所人員將會進行補正資料審查，如有任何認證審查疑問，請洽詢03-4020-789轉660~672。

Step6：資料確認補正完成後，點選[資料補正完成]才算完成。

如對認證審查有疑問，請撥打03-4020-789轉660~672詢問。

簡報完畢 敬請指教

系統操作問題

電話： 02-6630-9988轉113

03-4020789轉623

E-mail: eeecs@eri.com.tw

