

環境教育認證申辦系統

環境教育機構申請操作手冊

環資國際有限公司

中華民國108年09月



大綱

壹、法規依據

貳、申請作業流程

參、環境教育機構申請操作說明

肆、修改/查詢資訊操作說明

伍、補正資料操作說明



壹、法規依據

▶ 環境教育機構認證及管理辦法第三條

申請環境教育**機構**認證，其資格應符合下列規定之一：

- 一、已設置專業人員訓練或研究單位之各級政府機關（構）。
- 二、設有環境相關系所或具有辦理相關訓練設施之大學或獨立學院。
- 三、曾自行或受託辦理環境相關訓練或研習課程，一年累計達八十小時以上依法設立之法人。

壹、法規依據

▶ 第四條 申請環境教育機構認證，應檢具下列文件，向核發機關申請：

- 一、申請書(含申請許可事項)。
- 二、符合前條資格之證明文件影本。
- 三、負責人身分證明文件影本。

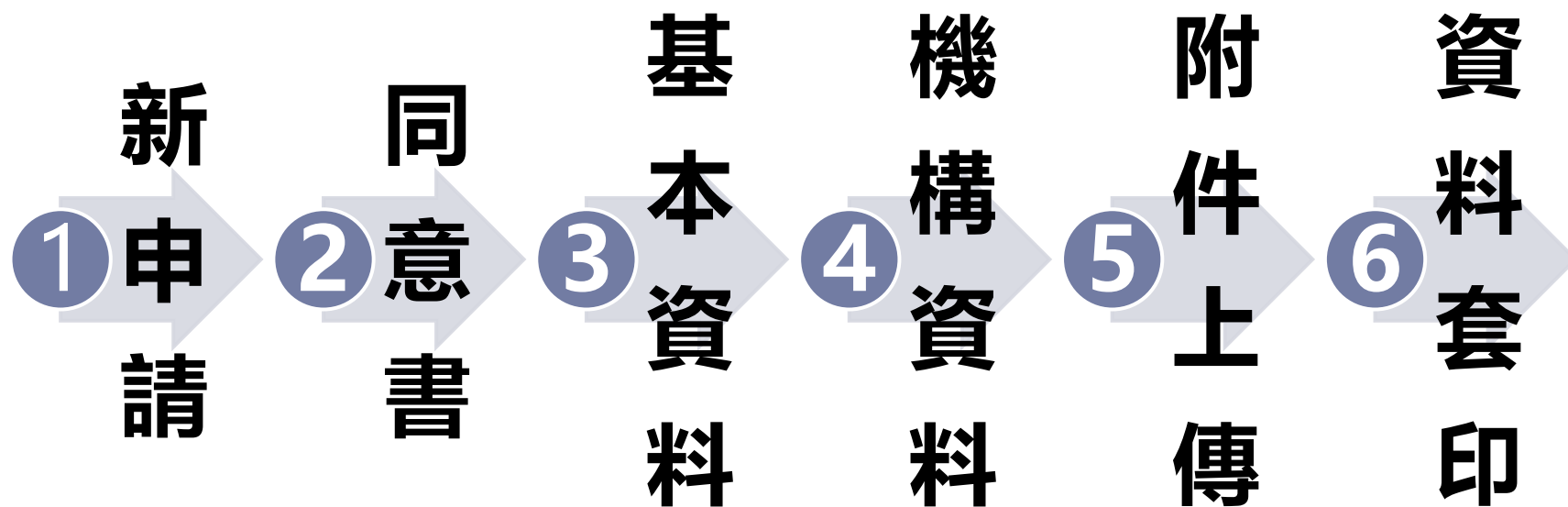
四、環境教育專業人力配置表，其中應配置一名全職環境教育專業人員。

- 五、預定開辦之課程科目、授課講師及授課章節大綱。
- 六、訓練場所之所有權或使用權證明文件影本。
- 七、經營管理計畫書。
- 八、其他經核發機關指定之文件。

壹、法規依據

- ▶ **前項第四款規定之全職環境教育專業人員，應取得環境教育人員認證。**但於中華民國一百零一年十二月三十一日前申請環境教育機構認證者，其全職環境教育專業人員得自環境教育人員認證及管理辦法發布施行日起**二年內**依規定取得環境教育人員認證。
- ▶ 第一項第五款規定之授課講師，**應具三年以上環境教育相關工作經驗**，並符合下列資格之一者：
 - 一、現任或曾任職於公私立大專院校之環境相關系所助理教授以上。
 - 二、現任或曾任職於各級環境主管機關。
 - 三、取得環境教育教學人員認證。

貳、申請作業流程



參、環境教育機構申請操作說明

系統網址 <https://eecs.epa.gov.tw/front/Default.aspx>



機構認證申請

新申請 > 同意書 > 基本資料 > 機構資料 > 附件上傳 > 資料套印



機構認證申請

新申請 > 同意書 > 基本資料 > 機構資料 > 附件上傳 > 資料套印

 新申請



★ 本系統已開放環境教育人員認證「學歷」、「經歷」、「專長」、「薦舉」及「訓練」管道以及環境教育機構、環境教育設施場所認證線上申請。

 申請—環境教育人員認證

 申請—環境教育機構認證

 申請—環境教育設施場所認證


★ 如欲以書面方式申請，請至下載專區下載申請書及附表，填妥後郵寄至環訓所，始得完成申請

 下載專區

Step3：點選[申請-環境教育機構認證]。

機構認證申請

新申請 > > 同意書 > > 基本資料 > > 機構資料 > > 附件上傳 > > 資料套印



個人資料蒐集告知事項

一、本申請書填報資料及附件如有不實記載，願負一切法律責任；核發機關必要時可送請有關機關查證，如有不實記載，依法究辦。

二、核發機關將公開取得認證之環境教育機構資料如后：機構名稱、負責人姓名、認證日期及字號、認證有效期限、統一編號、網址、地址、聯絡電話、許可事項、申請專業領域。

認證申請須知

一、環境教育法第一條至第三條。

二、環境教育機構認證及管理辦法(全)。

更新日期: 2013/09/04

☐ 我不同意相關規定

☐ 我同意相關規定

A8XAAR

請輸入您圖形看到的文字，若無法辨識驗證碼，點擊圖形可重新產生驗證碼。

下一步

離開

Step1：請詳閱認證申請須知，點選[我同意相關規定]並輸入[驗證碼]後，點選[下一步]。

機構認證申請

新申請>>同意書>>基本資料>>機構資料>>附件上傳>>資料套印

Step1：填寫環境教育機構認證基本資料。



申請環境教育機構認證



操作說明：資料填妥點選頁面下方「儲存」鍵取得申請案號後，頁面上方會顯示需填寫的附表資料及附件上傳，請依Step步驟順序來進行填寫。

*號代表為必填欄位、紅色提醒文字為必填欄位未填寫時之提醒

*申請許可事項	<input type="checkbox"/> 環境教育人員訓練 <input type="checkbox"/> 環境講習 (可複選)	
*機構名稱	<input type="text"/>	
*機構統一編號	<input type="text"/>	
*機構地址	地址 <input type="text"/> 郵遞區號 <input type="text"/> 若為郵政信箱(例：臺北市大同區臺北郵政*****號信箱)	
*機構開辦課程地址	<input type="checkbox"/> 同上 地址 <input type="text"/> 郵遞區號 <input type="text"/> 若為郵政信箱(例：臺北市大同區臺北郵政*****號信箱)	
*負責人姓名	<input type="text"/>	

- 1.依單位辦理課程勾選「申請許可事項」，並備妥文件。
- 2.申請資料儲存後，系統會自動寄發「申請案號」至您的電子郵遞地址，請妥善保存此信件。

機構認證申請

新申請 > > 同意書 > > **基本資料** > > 機構資料 > > 附件上傳 > > 資料套印

Step2：填寫完畢後點選[儲存]。

*全職環教專業人員	1 <input type="text"/> <input type="checkbox"/> 民國()年 環署訓證字第 <input type="text"/> 號 <input type="button" value="新增"/> <input type="button" value="移除最近一筆資料"/>
*聯絡人姓名	<input type="text"/>
聯絡人行動電話	<input type="text"/> (例：0999123456)
*聯絡電話(公)	<input type="text"/> 分機 <input type="text"/> (例：(02)66309988)
*電子郵遞地址 ?	<input type="text"/> 多組E-mail請用；區隔(例:aaa@bbb.com;123@ccc.com;test@ddd.com)
*機構網址	<input type="text"/> <input type="checkbox"/> 無網址
*申請單位型態	<input type="radio"/> 已設置專業人員訓練或研究單位之各級政府機關(構) <input type="radio"/> 設有環境相關系所或具有辦理相關訓練設施之大學或獨立學院 <input type="radio"/> 曾自行或受託辦理環境相關訓練或研習課程，一年累計達80小時以上依法設立之法人
申請專業領域	<input type="checkbox"/> 學校及社會環境教育 <input type="checkbox"/> 氣候變遷 <input type="checkbox"/> 災害防救 <input type="checkbox"/> 自然保育 <input type="checkbox"/> 公害防治 <input type="checkbox"/> 環境及資源管理 <input type="checkbox"/> 文化保存 <input type="checkbox"/> 社區參與
<input type="button" value="儲存"/> <input type="button" value="清除重填"/>	

Step3：基本資料建置完成後，會跳出注意視窗，詳閱後點選[OK]。

重要注意事項

- 注意事項：如需修改認證資訊或提送補正資料時，需以系統核發之申請案號及身分證統一編號登入，**請確實保存以下的申請案號：**
- 提醒您，尚未完成所有申請程序，請按「OK」鈕依頁面上方顯示的Step步驟順序進行填寫。
- 資料填妥後，請下載**認證申請書**，完成簽名後**20日內**郵寄至環境保護人員訓練所(桃園市中壢區民族路三段260號5樓)才算完成申請，如逾期系統將取消您的認證申請案件。

Ok

請記住系統核發之「申請案號」(後續修改、查詢或補正資料需以案號及統一編號登入)

機構認證申請

新申請>>同意書>>基本資料>>機構資料>>附件上傳>>資料套印

申請環境教育機構認證

Step1.基本資料 Step2.辦理經驗 Step3.授課講師經歷 Step4.訓練課程規劃 Step5.經營計畫書 Step6.附件上傳及申請書列印

Step1：點選[新增]，編輯環境教育課程辦理經驗。

[新增]

辦理經驗維護

*代表必填欄位

*訓練或研習課程名稱	<input type="text"/>
*內容摘要 (限150字)	<input type="text"/>
*起迄日期	104 ▾ 年 03 ▾ 月 06 ▾ 日 ~ 104 ▾ 年 03 ▾ 月 06 ▾ 日
*時數	<input type="text"/>
*參加人數	<input type="text"/>
*經費	<input type="text"/> (千元)
*協辦單位	<input type="text"/>
備註 (限100字)	<input type="text"/>
<input type="button" value="儲存"/>	

Step2：填入過往辦理課程之資料，完成後點選[儲存]。

此功能為機構「辦理經驗」資料編輯及管理。

機構認證申請

新申請>>同意書>>基本資料>>機構資料>>附件上傳>>資料套印

申請環境教育機構認證

Step 1. 基本資料 Step 2. 辦理經驗 Step 3. 授課講師經歷 Step 4. 訓練課程規劃 Step 5. 經營計畫書 Step 6. 附件上傳及申請書列印

活動名稱：環境教育訓練

[新增]
[編輯] [上傳圖片] [刪除]

Step3：辦理經驗建置後可做[編輯]、[上傳圖片]、[刪除]等作業。

辦理經驗維護

圖片上傳：只能上傳1張，檔案大小限1MB以下，格式限.jpg、.jpeg、.png、.gif

選擇檔案 未選擇任何檔案

*照片地點：

*拍照日期：

上傳

Step4：[選擇檔案]後，編輯拍照地點及日期，點選[上傳]。

此功能為機構「辦理經驗」資料編輯及管理。

機構認證申請

新申請>>同意書>>基本資料>>機構資料>>附件上傳>>資料套印

申請環境教育機構認證

Step1. 基本資料 Step2. 辦理經驗 Step3. 授課講師經歷 Step4. 訓練課程規劃 Step5. 經營計畫書 Step6. 附件上傳及申請書列印

Step5：點選[新增]，建置授課講師經歷。

[新增]

講師資料維護

*代表必填欄位

*講師姓名	<input type="text"/>
*身分證統一編號	<input type="text"/>
*講師資格	<input type="checkbox"/> 第4條第3項第1款 現任或曾任職於公私立大專院校之環境相關系所助理教授以上 <input type="checkbox"/> 第4條第3項第2款 現任或曾任職於各級環境教育主管機關 <input type="checkbox"/> 第4條第3項第3款 取得環境教育教學人員認證
	<input type="button" value="儲存"/>

Step6：填入授課講師資料及資格後，點選[儲存]。

此功能為機構「授課講師經歷」資料編輯及管理。

機構認證申請

新申請>>同意書>>基本資料>>機構資料>>附件上傳>>資料套印

申請環境教育機構認證

Step1.基本資料 Step2.辦理經驗 Step3.授課講師經歷 Step4.訓練課程規劃 Step5.經營計畫書
Step6.附件上傳及申請書列印

Step7：點選[經歷]，編輯授課講師工作經歷及內容。

講師姓名：王大花

[新增]

[編輯] [經歷] [刪除]

講師資料維護

*代表必填欄位

*服務單位	<input type="text"/>
*職稱	<input type="text"/>
*服務單位地址	<input type="text"/>
*服務單位電話	<input type="text"/> 請依範例格式填寫，範例：(02)66309988 分機 <input type="text"/>
*服務日期	<input type="text"/> ~ <input type="text"/> (格式為YYYY/MM/DD，例：102/10/01~103/12/31)
服務年資	<input type="text"/> 年 <input type="text"/> 月
*工作內容說明	<input type="text"/>
<p>儲存 上一頁</p>	

Step8：講師資料編輯完成後，可再進行[編輯]或[刪除]之動作。

此功能為機構「授課講師經歷」資料編輯及管理。

機構認證申請

新申請>>同意書>>基本資料>>機構資料>>附件上傳>>資料套印


申請環境教育機構認證


Step1. 基本資料 | Step2. 辦理經驗 | Step3. 授課講師經歷 | **Step4. 訓練課程規劃** | Step5. 經營計畫書 |
Step6. 附件上傳及申請書列印

Step9：點選[新增]，建置訓練課程。

總計時數：(時) 學校及社會環境教育：(時) **[新增]**

*代表必填欄位

*課程代號	由系統自動產生一組新代號
*課程架構	核心科目 ▼
*課程類別	環境教育 ▼
*專業領域 (可複選)	<p>舉例說明：如勾選「學校及社會環境教育」及「環境及資源管理」二個專業領域，則同時會在「學校及社會環境教育」及「環境及資源管理」領域下建立該課程資料。</p> <input type="checkbox"/> 學校及社會環境教育
*課程名稱 (限70字)	<input type="text"/>
*授課講師 (可複選)	<p>請點選右邊的「請選擇」按鈕勾選授課講師</p> <p><input type="button" value="請選擇"/></p>
*時數	<input type="text"/> (時)
	儲存

Step10：填寫訓練課程內容，完成後點選[儲存]。

此功能為機構「訓練課程規劃」資料編輯及管理。

機構認證申請

新申請>>同意書>>基本資料>>機構資料>>附件上傳>>資料套印



申請環境教育機構認證




Step1. 基本資料
Step2. 辦理經驗
Step3. 授課講師經歷
Step4. 訓練課程規劃
Step5. 經營計畫書
Step6. 附件上傳及申請書列印

總計時數：10(時) 學校及社會環境教育：10(時) [新增]

學校及社會環境教育

核心科目：環境教育

課程名稱：社區經營

合計時數：10小時

[編輯]
[刪除]

Step11：訓練課程編輯完成後，可再針對課程內容進行[編輯]或[刪除]動作。

此功能為機構「訓練課程規劃」資料編輯及管理。

機構認證申請

新申請 > 同意書 > 基本資料 > 機構資料 > 附件上傳 > 資料套印



Step1. 基本資料 | Step2. 辦理經驗 | Step3. 授課講師經歷 | Step4. 訓練課程規劃 | **Step5. 經營計畫書** | Step6. 附件上傳及申請書列印

因本附表內容需花費較長時間填寫，建議可先利用文字文件或Word文件等文件軟體編輯好內容，再複製貼上至系統中。

*代表必填欄位

<p>*簡介 (限3000字)</p>	<p>已輸入字數：0</p> <div></div>
<p>【簡介】相關圖片上傳：上傳檔案格式限jpg、jpeg、png、gif，檔案大小限3MB。</p> <p><input type="button" value="選擇檔案"/> 未選擇任何檔案 <input type="button" value="上傳"/></p>	
<p>*願景 (限3000字)</p>	<p>已輸入字數：0</p> <div></div>
<p>【願景】相關圖片上傳：上傳檔案格式限jpg、jpeg、png、gif，檔案大小限3MB。</p> <p><input type="button" value="選擇檔案"/> 未選擇任何檔案 <input type="button" value="上傳"/></p>	
<p>*能力 (限3000字)</p>	<p>已輸入字數：0</p> <div></div>
<p>【能力】相關圖片上傳：上傳檔案格式限jpg、jpeg、png、gif，檔案大小限3MB。</p> <p><input type="button" value="選擇檔案"/> 未選擇任何檔案 <input type="button" value="上傳"/></p>	

<p>*安全維護 (限3000字)</p>	<p>已輸入字數：0</p> <div></div>
<p>【安全維護】相關圖片上傳：上傳檔案格式限jpg、jpeg、png、gif，檔案大小限3MB。</p> <p><input type="button" value="選擇檔案"/> 未選擇任何檔案 <input type="button" value="上傳"/></p>	
<p>*營運目標 (限3000字)</p>	<p>已輸入字數：0</p> <div></div>
<p>【營運目標】相關圖片上傳：上傳檔案格式限jpg、jpeg、png、gif，檔案大小限3MB。</p> <p><input type="button" value="選擇檔案"/> 未選擇任何檔案 <input type="button" value="上傳"/></p>	
<p>*近一年訓練講習 開班規畫及期程 (限3000字)</p>	<p>已輸入字數：0</p> <div></div>
<p>【近一年訓練講習開班規畫及期程】相關圖片上傳：上傳檔案格式限jpg、jpeg、png、gif，檔案大小限3MB。</p> <p><input type="button" value="選擇檔案"/> 未選擇任何檔案 <input type="button" value="上傳"/></p>	
<p>*經費分析表及收 費額度 (限3000字)</p>	<p>已輸入字數：0</p> <div></div>

Step12：填寫經營計畫書，完成後點選[儲存]。

此功能為機構「經營計畫書」資料編輯及管理。

機構認證申請

新申請 > 同意書 > 基本資料 > **機構資料** > 附件上傳 > 資料套印

<p>*訓練設備(施) (限3000字)</p>	<p>已輸入字數：0</p> <div></div> <p>【訓練設備(施)】相關圖片上傳：上傳檔案格式限jpg、jpeg、png、gif，檔案大小限3MB。</p> <p><input type="button" value="選擇檔案"/> 未選擇任何檔案 <input type="button" value="上傳"/></p>
<p>*中長期財務計畫 (限3000字)</p>	<p>已輸入字數：0</p> <div></div> <p>【中長期財務計畫】相關圖片上傳：上傳檔案格式限jpg、jpeg、png、gif，檔案大小限3MB。</p> <p><input type="button" value="選擇檔案"/> 未選擇任何檔案 <input type="button" value="上傳"/></p>
<p>*經營團隊學經歷介紹 (限3000字)</p>	<p>已輸入字數：0</p> <div></div> <p>【經營團隊學經歷介紹】相關圖片上傳：上傳檔案格式限jpg、jpeg、png、gif，檔案大小限3MB。</p> <p><input type="button" value="選擇檔案"/> 未選擇任何檔案 <input type="button" value="上傳"/></p>
<p><input type="button" value="儲存"/></p>	

Step13：編輯完成經營計畫書後，點選[儲存]。

此功能為機構「經營計畫書」資料編輯及管理。

機構認證申請

新申請>>同意書>>基本資料>>機構資料>>附件上傳>>資料套印

Step1. 基本資料 Step2. 辦理經驗 Step3. 授課講師經歷 Step4. 訓練課程規劃 Step5. 經營計畫書

Step6. 附件上傳及申請書列印

Step1：點選[相關附件資料上傳]，依各項欄位上傳佐證資料。

案號：

附件資料上傳

[相關附件資料上傳]

請將申請書及附件資料裝訂成冊郵寄至行政院環境保護署
環境保護人員訓練所
尚未上傳任何檔案，請點選[相關附件資料上傳]功能進行
檔案上傳動作！

送出 [申請書列印]

Step2：點選「送出」；利用[申請書列印]
套印認證申請書及附表。

序號	檔案類別	檔案名稱/大小
1	資格證明文件影本（申請單位為政府機關免附）	<input type="button" value="選擇檔案"/> 未選擇任何檔案
2	負責人身分證明文件影本	<input type="button" value="選擇檔案"/> 未選擇任何檔案
3	環境教育專業人力配置表（含在職證明、環境教育人員認證文件影本）	<input type="button" value="選擇檔案"/> 未選擇任何檔案
4	預定開辦之課程科目、授課講師及授課章節大綱	<input type="button" value="選擇檔案"/> 未選擇任何檔案
5	訓練場所之所有權或使用權證明文件影本	<input type="button" value="選擇檔案"/> 未選擇任何檔案
6	經營管理計畫書（格式如附表六，含簡介、願景、能力、安全維護、營運目標、近一年訓練講習開班規劃及期程、經費分析表及收費額度，訓練設備（施）及中長期財務計畫、經營團隊學經歷介紹）	<input type="button" value="選擇檔案"/> 未選擇任何檔案
7	其他	<input type="button" value="選擇檔案"/> 未選擇任何檔案

申請書列印後需簽名，並於20日內郵寄至環訓所辦理申請。

機構認證申請

新申請>>同意書>>基本資料>>機構資料>>附件上傳>>資料套印

環境教育機構認證申請書				案號：
※1. 申請單位請完整填寫本表紅線框內各欄並備齊各項文件。 2. 請詳閱填表注意事項。				1030530
※注意： 粗線框各欄，	申請許可事項	<input checked="" type="checkbox"/> 環境教育人員訓練 <input type="checkbox"/> 環境講習（可複選）。		
	機構名稱	環資國際	機構統一編號	
	機構地址	100 臺北市中正區		
	機構開辦課程	<input checked="" type="checkbox"/> 同上		
	地址	100 臺北市中正區		
	負責人姓名	黃小明	機構網址	

文件一：環境教育機構認證申請書

環境教育機構認證申請書填表注意事項

- 申請環境教育機構認證申請書請寄至：「32024桃園市中壢區民族路3段260號5樓，行政院環境保護署環境保護人員訓練所收」。申請函件請以掛號投遞，如郵件以平信寄遞發生遺失遲誤，請自行負責。
- 申請文件請依申請書「應檢具之文件」欄位內所列順序檢附文件、編排頁碼，並請裝訂成冊，每一封袋以裝壹件申請書為限。

文件二：環境教育機構認證申請書填表注意事項

申請書共有10份文件，分別為：1.環境教育機構認證申請書、2.環境教育機構認證申請書填表注意事項、3.辦理經驗佐證資料、4.環境教育人員訓練課程規劃、5.環境教育機構課程授課講師3年以上環境教育相關工作經驗一覽表、6.授課講師環境教育相關工作經驗證明文件、7.環境教育機構授課講師同意書、8.經營管理計畫書、9.環境教育機構認證申請自我檢核表、10.檢核清單。

機構認證申請

新申請>>同意書>>基本資料>>機構資料>>附件上傳>>資料套印

附表一、（環資機構）									
一年內辦理環境相關訓練或研習課程累計達80小時以上經驗佐證資料									
製表日期： 104 年 03 月 10 日									
編號	訓練或研習 課程名稱	內容摘要	日期		時數	參加 人數 (人)	經 費 (仟元)	協 辦 單 位	備註
			起	迄					
1	環境教育訓練		100年3月2日	104年3月10日	10	10	1000.00		

文件三：辦理經驗佐證資料

附表二、（環資機構）環境教育人員訓練課程規劃				
課程架構	課程類別	課程名稱	授課講師	時數
核心科目 (學校及社會環境教育)	環境教育	社區管理	張小華	4
合計時數（需達30小時以上）				4
總計時數（需達120小時以上）				4

文件四：環境教育人員訓練課程規劃

申請書共有10份文件，分別為：1.環境教育機構認證申請書、2.環境教育機構認證申請書填表注意事項、3.辦理經驗佐證資料、4.環境教育人員訓練課程規劃、5.環境教育機構課程授課講師3年以上環境教育相關工作經驗一覽表、6.授課講師環境教育相關工作經驗證明文件、7.環境教育機構授課講師同意書、8.經營管理計畫書、9.環境教育機構認證申請自我檢核表、10.檢核清單。

機構認證申請

新申請>>同意書>>基本資料>>機構資料>>附件上傳>>資料套印

附表三、環資機構環境教育機構課程授課講師具3年以上環境教育相關工作經驗一覽表

編號	姓名	授課講師環境教育相關工作經驗	3年以上年資及符合資格		預計授課名稱
		授課講師資格			
1	張小華	環資講師 (80 年 01 月 01 日 至 101 年 12 月 31 日)	年資	22年	■學校及社會環境教育 社區管理
		現任或曾任職於公私立大專院校之環境相關系所助理教授以上	資格	第4條第3項第1款	
製表日期： 104 年 03 月 10 日					

文件五：環境教育機構課程授課講師3年以上環境教育相關工作經驗一覽表

附表四、授課講師環境教育相關工作經驗證明文件

講師姓名	張小華	身分證統一編號	
職稱	講師	環境教育相關工作經驗年資	22年0月
起迄年月	(年 月 日至 年 月 日)		
工作內容說明	※請列出計畫活動名稱(或授課名稱)、工作內容摘要及其環境教育意涵等相關事證，並檢附前述具代表之教學(如授課大綱)、行政…等佐證資料，其內容應符合環境教育法第3條「環境教育」定義。		

文件六：授課講師環境教育相關工作經驗證明文件

申請書共有10份文件，分別為：1.環境教育機構認證申請書、2.環境教育機構認證申請書填表注意事項、3.辦理經驗佐證資料、4.環境教育人員訓練課程規劃、5.環境教育機構課程授課講師3年以上環境教育相關工作經驗一覽表、6.授課講師環境教育相關工作經驗證明文件、7.環境教育機構授課講師同意書、8.經營管理計畫書、9.環境教育機構認證申請自我檢核表、10.檢核清單。

機構認證申請

新申請>>同意書>>基本資料>>機構資料>>附件上傳>>資料套印

附表五、環境教育機構授課講師同意書

本人 張小華 同意擔任「環資機構」環境教育機構之環境教育人員訓練課程授課教師一職，特立此具本同意書。

文件七：環境教育機構授課講師同意書

附表六、（環資國際）經營管理計畫書

- 6-1 簡介↵
- 6-2 願景↵
- 6-3 能力↵
- 6-4 安全維護↵
- 6-5 營運目標↵

文件八：經營管理計畫書

申請書共有10份文件，分別為：1.環境教育機構認證申請書、2.環境教育機構認證申請書填表注意事項、3.辦理經驗佐證資料、4.環境教育人員訓練課程規劃、5.環境教育機構課程授課講師3年以上環境教育相關工作經驗一覽表、6.授課講師環境教育相關工作經驗證明文件、7.環境教育機構授課講師同意書、8.經營管理計畫書、9.環境教育機構認證申請自我檢核表、10.檢核清單。

機構認證申請

新申請>>同意書>>基本資料>>機構資料>>附件上傳>>資料套印

附表七、環境教育機構認證申請自我檢核表	
一、申請書部分：	
欄位	自我檢核情形
申請許可事項	<input type="checkbox"/> 已確認勾選
機構名稱	<input type="checkbox"/> 已確認填寫
機構統一編號	<input type="checkbox"/> 已確認填寫
機構地址	<input type="checkbox"/> 已確認填寫
機構開辦課程地址	<input type="checkbox"/> 已確認填寫

文件九：環境教育機構認證申請自我檢核表

3 2 0 2 4 桃園市中壢區民族路三段 260 號 5 樓
 行政院環境保護署環境保護人員訓練所（環境教育機構認證）收

申請單位：環資國際 地址： 聯絡人： 電話：

檢核清單請勾選（申請文件請依下列順序排列）。本頁請黏貼於信封封面。

<input type="checkbox"/> 申請認證	<input type="checkbox"/> 補正文件
<input type="checkbox"/> 1、資格證明文件影本（申請單位為政府機關免附）。	1、通知補正公文 發文日期：__年__月__日 發文文號：環訓__字__第__號
<input type="checkbox"/> 2、環境教育專業人力配置表（含在職證明、環境教育人員認證文件影本）。	2、補件資料（請自行填列）：
<input type="checkbox"/> 3、預定開辦之課程科目、授課講師及授課章節大綱。	<input type="checkbox"/> ①
<input type="checkbox"/> 4、訓練場所之所有權或使用權證明文件影本。	<input type="checkbox"/> ②
<input type="checkbox"/> 5、經營管理計畫書（含簡介、願景、能力、安全維護、營運目標、近一年訓練講習開班規劃及期程、經費分析表及收費額度、訓練設備（施）及中長期財務計畫、經營團隊學經歷介紹）。	<input type="checkbox"/> ③
<input type="checkbox"/> 6、一年內辦理環境相關訓練或研習課程累計達 80 小時以上經驗佐證資料。	<input type="checkbox"/> ④
<input type="checkbox"/> 7、回郵信封 2 封（詳閱填表注意事項）。	<input type="checkbox"/> ⑤
<input type="checkbox"/> 8、其它	<input type="checkbox"/> ⑥

文件十：檢核清單

確認應檢具文件是否齊全後，將「檢核清單」黏貼於郵寄信封封面。

肆、修改/查詢資訊操作說明

系統網址 <https://eecs.epa.gov.tw/front/Default.aspx>



認證申請（未進入審查階段）時，可利用「修改及查詢」功能進行資料修正。

機構修改/查詢資訊

申請案件登入 > 資料修改/查詢



機構修改/查詢資訊

申請案件登入 > 資料修改/查詢



修改/查詢資訊

修改/查詢—環境教育人員認證資訊

修改/查詢—環境教育機構認證資訊

修改/查詢—環境教育設施場所認證資訊

Step3: 點選[修改/查詢-環境教育機構認證資訊]。



修改/查詢認證機構

案號:

機構統一編號:

EKMKSP

請輸入您圖形看到的文字，若無法辨識驗證碼，可重新產生驗證碼。

送出查詢

提供申請者登入，請輸入案號及機構統一編號
[忘記案件案號點此]

Step4: 輸入[案號]、[機構統一編號]及[驗證碼]後，點選[送出查詢]。

如忘記案號，請點選[忘記案件案號點此]按鈕，輸入電子信箱，系統將自動寄發「申請案號」至您的Mail中。

機構修改/查詢資訊

申請案件登入 > > 資料修改/查詢



修改/查詢認證機構



Step1.基本資料
Step2.辦理經驗
Step3.授課講師經歷
Step4.訓練課程規劃
Step5.經營計畫書
Step6.附件上傳及申請書列印

操作說明：資料填妥按下頁面下方「儲存」鍵取得申請案號後，請依Step步驟順序來進行填寫。
 *號代表為必填欄位、紅色提醒文字為必填欄位未填寫時之提醒

*申請許可事項	<input checked="" type="checkbox"/> 環境教育人員訓練 <input type="checkbox"/> 環境講習 (可複選)		
*機構名稱	<input type="text" value="環資國際"/>		
*機構統一編號	<input type="text" value=""/>		
*機構地址	地址 <input type="text" value="臺北市大同區"/> 郵遞區號 <input type="text" value="103"/>		若為郵政信箱(例：臺北市大同區臺北郵政*****號信箱)
*機構開辦課程地址	<input checked="" type="checkbox"/> 同上 地址 <input type="text" value="臺北市大同區"/> 郵遞區號 <input type="text" value="103"/>		
*負責人姓名	<input type="text" value=""/>		

Step5：登入後，即可進行認證資料修改/查詢動作。

您所申請的案件若（已進入審查階段或已結案），則不能修改認證資料。

伍、補正資料操作說明

系統網址 <https://eecs.epa.gov.tw/front/Default.aspx>



認證申請單位需進行「補正資料」有以下情況：

1. 程序審查未符合規定而得補正資料者、2. 經委員審查後須補正資料者。

補正資料登入>>資料補正>>送出



Step1：點選[認證申請及補件]。



Step2：點選[提送補正資料]。

機構補正資料

補正資料登入>>資料補正>>送出



Step3:點選[提送補正資料-環境教育機構認證]。

案號:

機構統一編號:

AL87HJ



請輸入您圖片看到的文字，若無法辨識驗證碼時，請點選圖形可重新產生驗證碼。

提供申請者登入，請輸入案號及機構統一編號
[忘記案件案號點此]

Step4:輸入[案號]、[機構統一編號]及[驗證碼]後，點選[送出查詢]。

如忘記案號，請點選[忘記案件案號點此]按鈕，輸入電子信箱，系統將自動寄發「申請案號」至您的Mail中。

補正資料登入>>資料補正>>送出



Step1.基本資料

Step2.辦理經驗

Step3.授課講師經歷

Step4.訓練課程規劃

Step5.經營計畫書

Step6.附件上傳及申請書列印

7確認補正資料完成

操作說明：資料填妥按下頁面下方「儲存」鍵取得申請案號後，請依Step步驟順序來進行填寫。
*號代表為必填欄位、紅色提醒文字為必填欄位未填寫時之提醒

Step5：進入「機構認證資料補正」，請依照審查意見進行認證資料補正。

Step1.基本資料

Step2.辦理經驗

Step3.授課講師經歷

Step4.訓練課程規劃

Step5.經營計畫書

Step6.附件上傳及申請書列印

7確認補正資料完成

資料確認補正完成後，請點選 **資料補正完成** 才算完成補正，
環訓所人員將會進行補正資料審查，如有任何認證審查疑問，請洽詢03-4020-789轉660~672。

Step6：資料確認補正完成後，點選[資料補正完成]才算完成。

如對認證審查有疑問，請撥打03-4020-789轉604、607詢問。

簡報完畢 敬請指教

系統操作問題

電話： 02-6630-9988轉113

03-4020789轉623

E-mail: eeecs@eri.com.tw

